

BOSTITCH®

Swing Arm Floor Lamp MODEL VLF100F

Congratulations on the purchase of your Bostitch® product!

Please read these instructions completely and carefully before using this product. Keep this instruction sheet for future reference.



To register your product visit BostitchOffice.com/New-Product

Do not return this product to the original place of purchase. For product support visit www.BostitchOffice.com/support

SAFETY GUIDELINES - DEFINITIONS

It is important for you to read and understand this manual. The information it contains relates to protecting YOUR SAFETY and PREVENTING PROBLEMS. The symbols below are used to help you recognize this information.

⚠️ DANGER: Indicates an imminently hazardous situation, which if not avoided, will result in death or serious injury and/or property damage.

⚠️ WARNING: Indicates a potentially hazardous situation which, if not avoided, could result in death or serious injury and/or property damage.

⚠️ CAUTION: Indicates a potentially hazardous situation, which if not avoided, may result in minor or moderate injury and/or property damage.

NOTICE: Used without the safety alert symbol indicates potentially hazardous situation which, if not avoided, may result in property damage.

⚠️ WARNING:

IMPORTANT SAFEGUARDS

Bostitch desk and floor lamps are intended for indoor office and home use and have not been tested for operation at different voltages or use outdoors. Each of these misuses could damage the light and/or create unsafe operating conditions.

IMPORTANT SAFETY INSTRUCTIONS

This portable lamp has a polarized plug (one blade is wider than the other). As a safety feature to reduce the risk of electrical shock and fire, this plug will fit in a polarized outlet only one way. If the plug does not fit fully in the outlet, reverse the plug. If it still does not fit, contact a qualified electrician. Never use with an extension cord unless the plug can be fully inserted. Do not alter the plug.

TO REDUCE THE RISK OF INJURY

Before any use, be sure everyone using this light reads and understands all safety instructions and other information contained in this manual.

⚠️ WARNING: Read all safety warnings and all instructions. Failure to follow the warnings and instructions may result in electric shock, fire, and/or serious injury.

⚠️ CAUTION: Failure to comply with the recommendations outlined in this instruction manual will void warranty.

SAVE ALL WARNINGS AND INSTRUCTIONS FOR FUTURE REFERENCE

⚠️ WARNING: To reduce the risks associated with impact and hazardous voltage which, if not avoided, could result in death or serious injury and/or property damage.

- Use indoors and in dry locations only; keep all liquids away from the light
- Avoid putting the light on an uneven surface to prevent toppling or damage
- Do not alter or modify the light, plug, or polarized plug blades
- Do not use the light if the power cord or the enclosure is damaged
- If an extension cord is used, ensure that it is properly rated for your application
- Do not attempt to disassemble light; product is to be serviced by qualified service personnel only—there are no user serviceable parts inside
- Always power off and unplug light before cleaning
- Clean exterior only with a dry, clean cloth; do not immerse light in water to clean
- Do not use force when adjusting light
- Do not insert objects into light
- If any irregularities are detected during use, turn off the switch and unplug the light.

⚠️ WARNING: To reduce the risks associated with excessive heat and fire which, if not avoided, could result in death or serious injury and/or property damage.

- Avoid usage in high temperature areas (104°F/40°C)
- Avoid putting light in heater
- Lights should not be covered with flammable objects (cloth, paper, etc.)

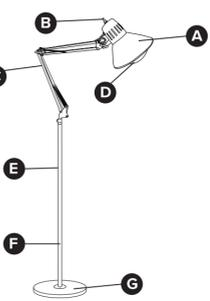
⚠️ CAUTION: To reduce the risks associated with environmental contamination which, if not avoided, could result in minor or moderate injury.

- Dispose of task lights in accordance with applicable local government regulations

INTENDED USE: Bostitch Desk Lamps are intended to provide task lighting indoors. Use in any other application has not been evaluated by Bostitch and may lead to an unsafe condition.

PRODUCT FEATURES

Product may vary slightly from what is illustrated.



- A. Adjustable Lamp Head
- B. Power Switch
- C. Adjustable Swing Arm
- D. 9W LED Bulb
- E. Top Pole
- F. Bottom Pole
- G. Base

LUMENS	EFFICACY	KELVIN	WATTS	CRI
700	77.8	5000	9	80

USAGE + CARE

- Do not pick-up and carry light by its arm
- Always hold the light base while adjusting the arm
- Lights should not be covered with flammable objects (cloth, paper, etc.)
- If any irregularities are detected during use, turn off and remove from power source immediately

⚠️ WARNING:

- Do not come in contact with the light, cord, plug, and/or socket with wet hands
- DO NOT USE WITH DIMMERS

⚠️ CAUTION:

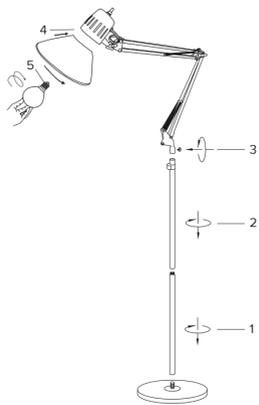
- Avoid putting the light on an uneven surface to prevent toppling or damage
- Avoid usage in high temperature areas (104°F/40°C)
- Avoid usage in humid and wet areas (showers, outdoors, etc.)
- Avoid putting next to a heater
- Do not use force when adjusting the light arm
- Do not attempt to dismantle, modify, or force the light apart
- Do not insert objects into the light
- If not in use for a prolonged period of time, unplug light from power source

MAINTENANCE

⚠️ WARNING: Always remove light from power source before performing any maintenance. Light cannot be washed in water. If dirty, unplug from power source and wipe with a clean cloth.

ASSEMBLY INSTRUCTIONS

1. Attach the bottom pole to the base and twist into place.
2. Attach the top pole to the bottom pole and twist into place.
3. Attach the arm to the top pole and secure with the provided screw.
4. Insert the lamp shade and twist slightly to secure.
5. Screw the provided LED light bulb (9W) into the shade.



THREE-YEAR LIMITED WARRANTY

Effective July 1, 2020 Goods IQ warrants to the original retail purchaser that the product purchased is free from defects in material and workmanship, and agrees to repair or replace, at Goods IQ option, any defective Bostitch® branded desk lamp three (3) years from the date of purchase. Warranty is not transferable. Proof of purchase date required. This warranty covers only damage resulting from defects in material or workmanship; it does not cover conditions or malfunctions resulting from normal wear, neglect, abuse, accident, or repairs attempted or made by other than our national repair center or authorized warranty service centers. You are responsible for the costs of shipping the defective product to Goods IQ.

THIS WARRANTY IS THE EXCLUSIVE WARRANTY OF GOODS IQ, AND IS IN LIEU OF ALL OTHER EXPRESS WARRANTIES INCLUDING, BUT NOT LIMITED TO, IMPLIED WARRANTIES OF MERCHANTABILITY OR FITNESS FOR A PARTICULAR PURCHASE. GOODS IQ SHALL NOT BE LIABLE FOR ANY DIRECT, INDIRECT, INCIDENTAL, OR CONSEQUENTIAL DAMAGES.

Some states and countries do not allow the exclusion or limitation of incidental or consequential damages, so the above limitations or exclusions may not apply to you. This warranty gives you specific legal rights, and you may also have other rights which vary from state to state and country to country. For information on our warranty claim procedure, please contact us at 800-343-9329.

For troubleshooting, questions and customer care, please visit us at BostitchOffice.com or contact us at 1-800-343-9329.

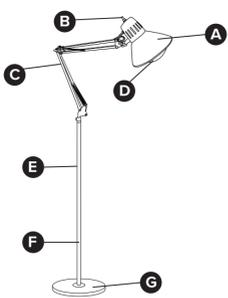
USA & Canada:
Manufactured under license by:
Goods IQ
North Kingstown, RI 02852
800.343.9329
AQ2449
Made in China



Copyright © 2020 Goods IQ

CARACTERÍSTICAS DEL PRODUCTO

El producto puede diferir ligeramente del que se muestra en la ilustración.



- A. Cabezal de la lámpara regulable
- B. Interruptor de alimentación
- C. Brazo oscilante ajustable
- D. Bombilla LED de 9 W
- E. Poste superior
- F. Poste inferior
- G. Base

- No toque la lámpara, el cable, el enchufe o el tomacorriente con las manos húmedas.
- No UTILICE EL APARATO CON ATENUADORES DE LUZ.

- Evite colocar la lámpara sobre una superficie desnivelada para evitar que se caiga o se dañe
- Evite el uso en áreas con temperaturas elevadas (104 °F/40 °C)
- Evite el uso en áreas húmedas o mojadas (duchas, al aire libre, etc.)
- Evite colocarla cerca de un calefactor
- No haga fuerza para regular el brazo de la lámpara
- No intente desmontarla, modificar o abrir la estructura de la lámpara
- No inserte objetos dentro de la lámpara
- Si no se usa por un período de tiempo prolongado, desenchufe la lámpara de la fuente de alimentación

LÚMENES	EFICACIA	KELVIN	VATIOS	ÍNDICE DE REPRODUCCIÓN CROMÁTICA (CRI)
700	77.8	5000	9	80

USO + CUIDADO

- No agarre ni transporte la lámpara por el brazo
- Siempre sostenga la base de la lámpara mientras regula el brazo
- No debe cubrir las lámparas con objetos inflamables (tela, papel, etc.)
- Si detecta irregularidades durante el uso, apague la lámpara y desconéctela de inmediato de la fuente de alimentación

⚠️ ADVERTENCIA:

- No toque la lámpara, el cable, el enchufe o el tomacorriente con las manos húmedas.
- No UTILICE EL APARATO CON ATENUADORES DE LUZ.

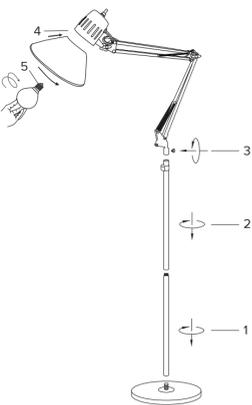
⚠️ PRECAUCIÓN:

- Evite colocar la lámpara sobre una superficie desnivelada para evitar que se caiga o se dañe
- Evite el uso en áreas con temperaturas elevadas (104 °F/40 °C)
- Evite el uso en áreas húmedas o mojadas (duchas, al aire libre, etc.)
- Evite colocarla cerca de un calefactor
- No haga fuerza para regular el brazo de la lámpara
- No intente desmontarla, modificar o abrir la estructura de la lámpara
- No inserte objetos dentro de la lámpara
- Si no se usa por un período de tiempo prolongado, desenchufe la lámpara de la fuente de alimentación

MANTENIMIENTO:

⚠️ ADVERTENCIA: Siempre desconecte la lámpara de la fuente de alimentación antes de realizar tareas de mantenimiento. La lámpara no se puede sumergir en agua para su limpieza. Si está sucia, desenchúfela de la fuente de alimentación y límpiela con un paño limpio.

INSTRUCCIONES DE MONTAJE



1. Una el poste inferior a la base y gírelo para ubicarlo en el lugar adecuado.
2. Una el poste superior al poste inferior y gírelo para ubicarlo en el lugar adecuado.
3. Una el brazo al poste superior y fíjelo con el tornillo provisto.
4. Inserte la pantalla de la lámpara y gírela ligeramente para fijarla.
5. Coloque la bombilla LED suministrada (9 W) en la pantalla.

GARANTÍA LIMITADA DE TRES AÑOS

Desde el 1° de julio de 2020, Goods IQ garantiza al comprador minorista original que el producto comprado no tiene defectos de materiales ni de mano de obra, y acepta reparar o reemplazar a criterio de Goods IQ, cualquier lámpara para escritorio defectuosa de marca Bostitch® durante un plazo de tres (3) años a partir de la fecha de compra. La garantía no es transferible. Se requiere prueba de fecha de compra. Esta garantía cubre únicamente daños derivados de defectos en el material o en la mano de obra; no cubre condiciones o averías resultantes del desgaste normal, negligencia, abuso, accidentes o reparaciones que se hayan intentado o realizado a través de otro servicio que no sea el centro de reparación nacional o un centro de servicio de garantía autorizado. Usted es responsable de los costos de envío del producto defectuoso a Goods IQ.

ESTA GARANTÍA ES LA GARANTÍA EXCLUSIVA DE GOODS IQ, Y REEMPLAZA TODA OTRA GARANTÍA EXPRESA, INCLUIDAS, ENTRE OTRAS, LAS GARANTÍAS IMPLÍCITAS DE COMERCIABILIDAD O IDONEIDAD PARA UN PROPOSITO EN PARTICULAR. GOODS IQ NO SERÁ RESPONSABLE DE NINGÚN DAÑO DIRECTO, INDIRECTO, INCIDENTAL O RESULTANTE.

Algunos estados y países no permiten la exclusión o limitación de daños incidentales o resultantes, por lo que las limitaciones o exclusiones anteriores pueden no ser de aplicación para usted. Esta garantía le ofrece derechos legales específicos, y también puede tener otros derechos que pueden variar de un estado a otro y de un país a otro. Para obtener información sobre nuestro proceso de reclamos de garantía, contáctenos al 800-343-9329.

Para la resolución de problemas, preguntas o atención al cliente, visítenos en BostitchOffice.com o llámenos al 1-800-343-9329.

USA & Canada:
Fabricado bajo licencia por:
Goods IQ
North Kingstown, RI 02852
800.343.9329
Hecho en China



Copyright © 2020 Goods IQ

BOSTITCH®

Lampadaire sur pied à bras pivotant

NUMÉRO DE MODÈLE VLF100F

Félicitations pour l'achat de votre produit Bostitch™!

Veillez lire toutes les instructions attentivement avant d'utiliser ce produit. Conservez cette fiche d'instructions pour consultation ultérieure.



Pour enregistrer votre visite de produit BostitchOffice.com/New-Product

Ne retenez pas ce produit au lieu d'achat d'origine. Pour du support pour ce produit, visitez www.BostitchOffice.com/support

DIRECTIVES DE SÉCURITÉ – DÉFINITIONS

Il est important que vous lisez et comprenez ce guide. Les informations qu'il contient concernent VOTRE SÉCURITÉ et la façon de PRÉVENIR LES PROBLÈMES. Les symboles suivants sont utilisés pour vous aider à reconnaître cette information.

⚠️ DANGER: Indique une situation dangereuse imminente qui, si elle n'est pas évitée, occasionnera des blessures graves ou mortelles et/ou des dégâts matériels.

⚠️ AVERTISSEMENT: Indique une situation potentiellement dangereuse qui, si elle n'est pas évitée, pourra occasionner des blessures graves ou mortelles et/ou des dégâts matériels.

⚠️ MISE EN GARDE: Indique une situation potentiellement dangereuse qui, si elle n'est pas évitée, pourrait occasionner des blessures superficielles à modérées et/ou des dégâts matériels.

AVIS: Utilisé sans le symbole d'alerte de sécurité, indique une situation dangereuse possible qui, si elle n'est pas évitée, pourrait entraîner des dommages matériels.

⚠️ AVERTISSEMENT:

IMPORTANTES MISES EN GARDE

Les lampes de bureau et à pied Bostitch sont conçues pour un usage intérieur au bureau et à la maison, et n'ont pas été testées pour un usage à une tension différente ou un extérieur. Chacune de ces mauvaises utilisations peut endommager le luminaire et/ou présenter un danger.

DIRECTIVES DE SÉCURITÉ IMPORTANTES

Cette lampe portable possède une fiche polarisée (une lame est plus large que l'autre). Par mesure de sécurité visant à réduire les risques de décharge électrique et d'incendie, cette fiche s'insère dans un seul sens dans les prises polarisées. Si la fiche ne s'insère pas complètement, l'inverser. Si elle ne convient toujours pas, communiquer avec un électricien qualifié. Ne jamais utiliser avec une rallonge électrique à moins que la fiche puisse être entièrement insérée. Ne pas modifier la fiche.

POUR RÉDUIRE LE RISQUE DE BLESSURES

Avant toute utilisation, s'assurer que toute personne utilisant ce luminaire lit et comprend toutes les consignes de sécurité et les autres informations contenues dans ce guide.

⚠️ AVERTISSEMENT: Veillez lire tous les avertissements de sécurité et toutes les consignes. Le non-respect des avertissements et des directives peut entraîner un choc électrique, un incendie ou une blessure grave.

⚠️ MISE EN GARDE: Le fait de ne pas se conformer aux recommandations décrites dans ce guide d'utilisation annule la garantie.

CONSERVEZ TOUTES LES AVERTISSEMENTS ET TOUTES LES CONSIGNES POUR UN USAGE ULTÉRIEUR

⚠️ AVERTISSEMENT: Pour réduire les risques liés aux chocs et aux tensions dangereuses qui, s'ils ne sont pas évités, peuvent provoquer des blessures graves, voir mortelles et/ou des dommages matériels.

- Utilisez uniquement à l'intérieur et dans des endroits secs; éloignez tous les liquides du luminaire
- Évitez de mettre le luminaire sur une surface inégale pour éviter le basculement ou l'endommagement
- N'altérez pas et ne modifiez pas le luminaire; la fiche de mise, ou les lames des fiches polarisées
- Si vous utilisez une rallonge, assurez-vous que ses valeurs nominales conviennent à votre application
- N'utilisez pas le luminaire si le câble d'alimentation ou le boîtier est endommagé
- N'essayez pas de démonter le luminaire; ce produit doit être réparé par un personnel d'entretien qualifié uniquement – Il ne comporte aucune pièce réparable par l'utilisateur
- Éteignez et débranchez le luminaire avant de le nettoyer
- Nettoyez l'extérieur uniquement avec un chiffon propre et sec; ne plongez pas le luminaire dans l'eau
- Ne faites pas usage de force pour régler le luminaire
- N'insérez pas d'objets dans le luminaire
- Si vous remarquez des irrégularités lors de l'utilisation, mettez l'interrupteur en position d'arrêt et débranchez le luminaire

⚠️ AVERTISSEMENT: Pour réduire les risques liés aux chaleurs excessives et aux incendies qui, s'ils ne sont pas évités, peuvent provoquer des blessures graves, voir mortelles et/ou des dommages matériels.

- Évitez l'utilisation dans des zones à haute température (40 °C/104 °F)
- Évitez de placer le luminaire près d'un chauffage
- Ne recouvrez pas les luminaires d'objets inflammables (tissu, papier, etc.)

⚠️ MISE EN GARDE: Pour réduire les risques liés à la contamination de l'environnement qui, s'ils ne sont pas évités, peuvent provoquer des blessures superficielles à modérées:

EMPLI-VISE: Les lampes de bureau Bostitch ont pour but de fournir un éclairage à l'intérieur. L'utilisation dans d'autres applications n'a pas été évaluée par Bostitch et peut s'avérer dangereuse.

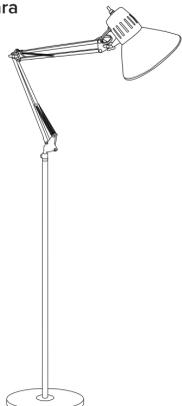
BOSTITCH®

Lámpara de pie con brazo oscilante

MODELO VLF100F

¡Felicitaciones por la compra de su producto Bostitch®!

Lea estas instrucciones en su totalidad y con atención antes de usar este producto. Conserve esta hoja de instrucciones para consultar en el futuro.



Para registrar su producto, visite BostitchOffice.com/New-Product

No devuelva este producto al lugar original de compra. Para obtener asistencia con los productos, visite www.BostitchOffice.com/support

INSTRUCCIONES DE SEGURIDAD: DEFINICIONES

Es importante que lea y comprenda este manual. La información que contiene está destinada a proteger SU SEGURIDAD y EVITAR PROBLEMAS. Los siguientes símbolos se utilizan para ayudarlo a identificar esta información.

⚠️ PELIGRO: Indica una situación de peligro inminente que, de no evitarse, provocará la muerte, lesiones graves o daños materiales.

⚠️ ADVERTENCIA: Indica una situación potencialmente peligrosa que, de no evitarse, podría provocar la muerte, lesiones graves o daños materiales.

⚠️ PRECAUCIÓN: Indica una situación potencialmente peligrosa que, de no evitarse, podría provocar lesiones leves o moderadas o daños materiales.

AVISO: Cuando se usa sin el símbolo de alerta de seguridad, indica una situación potencialmente peligrosa que, de no evitarse, podría provocar daños materiales.

⚠️ ADVERTENCIA:

PRECAUCIONES DE SEGURIDAD IMPORTANTES

Las lámparas para escritorio y de pie Bostitch están diseñadas para su uso bajo techo en la oficina y en el hogar, y su funcionamiento no se ha probado con diferentes voltajes o al aire libre. Cada uno de estos usos incorrectos podría dañar la lámpara o crear condiciones inseguras de uso.

INSTRUCCIONES IMPORTANTES EN MATERIA DE SEGURIDAD

Esta lámpara portátil tiene un enchufe polarizado (una pata es más ancha que la otra). Como medida de seguridad para reducir el riesgo de descargas eléctricas y fuego, este enchufe cabe en un enchufe polarizado de una sola forma. Si el enchufe no calza completamente en el tomacorriente, invértalo. Si todavía no calza, contacte a un electricista calificado. Nunca utilice este aparato con un cable de extensión, a menos que el enchufe se pueda insertar totalmente. No modifique el enchufe.

PAUTAS PARA REDUCIR EL RIESGO DE SUFRIR UNA LESIÓN

Antes de su uso, asegúrese de que todos los usuarios lean y comprendan todas las instrucciones de seguridad y el resto de la información de este manual.

⚠️ ADVERTENCIA: Lea todas las advertencias de seguridad y todas las instrucciones. No seguir las advertencias puede provocar descargas eléctricas, iniciar un incendio o causar lesiones graves.

⚠️ PRECAUCIÓN: No cumplir con las recomendaciones que se detallan en este manual de instrucciones anulará la garantía.

GUARDE TODAS LAS ADVERTENCIAS E INSTRUCCIONES PARA FUTURAS CONSULTAS

⚠️ ADVERTENCIA: Para reducir los riesgos asociados con el impacto y el voltaje peligroso que, de no evitarse, podrían provocar la muerte, lesiones graves o daños materiales.

- Para uso solo bajo techo y en sitios secos; mantenga alejados todos los líquidos de la lámpara
- Evite colocar la lámpara sobre una superficie desnivelada para evitar que se caiga o se dañe
- No altere o modifique la lámpara, el enchufe o las clavijas polarizadas del enchufe
- No use la lámpara si el cable de alimentación o la estructura están dañados
- Si utiliza un cable de extensión, asegúrese de que tenga la calificación adecuada para su aplicación
- No intente desarmar la lámpara; el producto debe ser reparado por personal calificado solamente; no hay piezas que pueda reparar el usuario en su interior
- Siempre apague y desenchufe la lámpara antes de su limpieza
- Limpie el exterior solo con un paño limpio y seco; no sumerja la lámpara en agua para limpiarla
- No haga fuerza para el ajuste la lámpara
- No inserte objetos dentro de la lámpara
- Si detecta irregularidades durante el uso, apague el interruptor y desconecte la lámpara

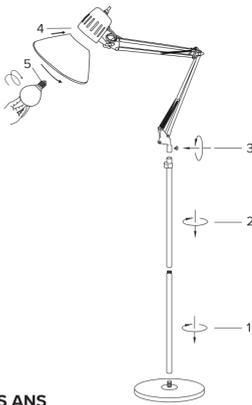
⚠️ ADVERTENCIA: Para reducir los riesgos asociados con el exceso de calor y el fuego que, de no evitarse, podría provocar la muerte, lesiones graves o daños materiales.

- Evite el uso en áreas con temperaturas elevadas (104 °F/40 °C)
- Evite colocar la lámpara cerca de un calefactor
- Las lámparas no se deben cubrir con objetos inflamables (tela, papel, etc.)

⚠️ PRECAUCIÓN: Para reducir los riesgos asociados con la contaminación ambiental que, de no evitarse, podría provocar lesiones leves o moderadas.

USO PREVISTO: Las lámparas para escritorio Bostitch están diseñadas para brindar iluminación para tareas bajo techo. Bostitch no ha evaluado su uso en ninguna otra aplicación, por lo que puede usarse en otras condiciones además de las especificadas puede generar una condición insegura.

DIRECTIVES DE MONTAGE



1. Fixez la tige inférieure à la base et vissez-la en place.
2. Fixez la tige supérieure à la tige inférieure et vissez-la en place.
3. Fixez le bras à la tige supérieure au moyen de la vis fournie.
4. Insérez l'abat-jour et tournez légèrement pour la fixer.
5. Vissez l'ampoule à DEL (9W) fournie dans l'abat-jour.

GARANTIE LIMITÉE DE TROIS ANS

En vigueur le 1er juillet 2020, Goods IQ, garantit au premier acheteur que le produit acheté est exempt de défaut de matériau et de main-d'œuvre, et accepte de réparer ou de remplacer, au choix d' Goods IQ, toute lampe de bureau défectueuse de marque Bostitch™ pendant (3) ans à compter de la date d'achat. Cette garantie est non transférable. Une preuve de la date d'achat est requise. Cette garantie ne couvre que les dommages résultant de défauts de matériau ou de fabrication; elle ne couvre pas les conditions ou les défaillances relatives à une usage normale, à la négligence, à une utilisation abusive, aux accidents ou aux réparations ou tentatives de réparations effectuées par des personnes étrangères à notre centre national de réparation ou aux centres de service de garantie autorisés. L'acheteur est responsable des frais d'expédition du produit défectueux à Goods IQ.

CETTE GARANTIE EST LA GARANTIE EXCLUSIVE DE GOODS IQ ET REMPLACE TOUTES LES AUTRES GARANTIES EXPLICITES, Y COMPRIS MAIS SANS S'Y LIMITER, LES GARANTIES IMPLIQUES DE COMMERCIALIZATION OU D'ADAPTATION À UN USAGE PARTICULIER. GOODS IQ NE PEUT ÊTRE TENU RESPONSABLE DE TOUT DOMMAGE DIRECT, INDIRECT, ACCESSOIRE OU CONSÉQUENT.

Certains États et pays n'autorisent pas l'exclusion ou la limitation des dommages accessoires ou consécutifs; il est donc possible que les limitations ou exclusions ci-dessus ne s'appliquent pas dans votre cas. La présente garantie vous donne des droits légaux spécifiques et vous pourriez aussi bénéficier d'autres droits variant d'un État à l'autre, d'une province à l'autre et d'un pays à l'autre. Pour obtenir des renseignements concernant la procédure à suivre pour faire une réclamation au titre de la garantie, veuillez nous contacter au 800-343-9329.

Pour obtenir des renseignements concernant le dépannage et le service à la clientèle, ou si vous avez des questions, veuillez vous rendre sur notre site Internet au www.BostitchOffice.com ou nous contacter au 1-800-343-9329.

USA & Canada:
Fabriqué sous licence par:
Goods IQ
North Kingstown, RI 02852
800.343.9329
Fabriqué en Chine



Droit d'auteur © 2020 Goods IQ